お客様のニーズに応えるやさしい機能

①②⑤ 5カ国語対応

Please touch menu you want to order.
Please touch [Print Ticket] to confirm your order.

操作手順などを5カ国語で案内します。
日本語・英語・韓国語・中国語（簡）・中国語（繁）

②③⑤ 使用食材のアレルギー情報の表示

卵 乳 小麦 えび かに そば 落花生

食物アレルギーの原因となる食物を、メニューにアイコンで表示します。

④⑤ カロリーの自動計算

合計カロリー 1,090kcal
設定カロリー 1,700kcal

食券購入前にカロリー数を入力すると、制限を超えた場合は、表示しないようにします。

※メニュー名は別途設定する必要があります。※アレルギー情報の表記は、メニューを設定する際に、アレルギー情報を登録する必要があります。※カロリーの自動計算は、メニューを設定する際に、カロリー情報を登録する必要があります。※本機能は、設定するボタンの大きさにより制限されます。

オプション

- ■ **バッテリー** …不意な停電に備え、データの破損を防止します。※定期的に交換が必要です。※必須オプション。
- ■ **安定脚** …床にアンカーボルトで固定できない場合に、転倒防止のために取り付けます。※製品の背面が、壁である場合にのみ使用可能です。
- ■ **防盗チェーン** …製品の無理なこじ開けを未然に防ぎます。
- ■ **横ミシン目ユニット** …発券するチケットにミシン目を入れることができ、回数券（つづり券）として利用できます。
- ■ **売り切れ装置** …厨房などからメニュー別にボタンの「売り切れ」設定が行えます。具材が切れた時に、すぐに設定を行えるので、お客様にご迷惑をおかけしません。
- ■ **キッチンプリンター** … 発券情報を厨房にいながらレシートにて確認できます。即座にメニューを確認でき、スピーディーに調理に取り掛かれます。
- ■ **キッチンディスプレー** … 発券情報を厨房にいながらディスプレーで確認できます。即座にメニューを確認でき、スピーディーに調理に取り掛かれます。
- ■ **ICカードリーダー** …ICカードで決済することができます。※ICカードの運用は、事前に確認が必要です。

■仕様

型式		VT-T10BM（高額紙幣タイプ）	VT-T10BV（低額紙幣タイプ）
メニュー数		最大999品目	
使用通貨	紙幣	一万、五千円、二千円、千円	二千円、千円
	硬貨	500円・100円・50円・10円	
価格設定		10～99,990円（10円ステップ）	10～9,990円（10円ステップ）
紙幣収納枚数		一万円×約300枚 五千円×約300枚 二千円×約100枚 千円×約800枚 ＊官封券	金種混合×600枚 ＊官封券
つり銭容量	紙幣	五千円×約300枚 千円×約800枚 ＊五千円は一万円に変更可能 ＊リサイクル可能 ＊官封券	—
	硬貨	500円×350枚以上 100円×1,000枚以上 50円×600枚以上 10円×1,000枚以上	
券仕様		「同時印刷券」24～120mm（6mmピッチ）×57.5mm 「印刷済みロール紙」55.9～203.2mm×57.5mm	
券容量		「同時印刷券」約10,000枚×2ロール（30mmの場合）	
集計機能		日計、累計、グループ別、時間帯別、時間帯別グループ、入出金情報 他	
使用電源		AC100V±10V（50／60Hz）	
消費電力		待機時 136W 定格（最大）281／282W	待機時 132／130W 定格（最大）189W
使用環境		屋内、温度5℃～35℃、湿度30%～80%（結露なきこと）	
外形寸法		650（W）×300（D）×1,450（H）mm（突起部を除く）	
質 量		165kg（オプションを除く）	138kg（オプションを除く）

◎消耗品 … カンネツシロ（57.5×300 TR-237）発注単位：5巻

■寸法図（単位：mm）

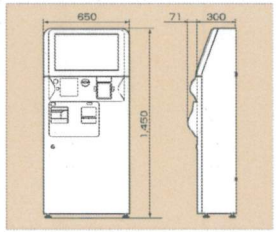

■設置寸法図（単位：mm）

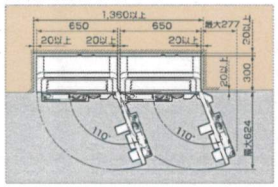

安心してご使用いただくために
- ●自動販売機の正面には必ず連絡先と管理者名を記入した自動販売機械ーステッカーをお貼りください。
- ●設置に際しては、諸消法や道路交通法、消防法、食品衛生法、電気事業法などを順守してください。
- ●JIS規格や業界自主基準に準拠した設置をしてください。
- ●単相100V±10V、電気容量15A以上の電源で必ず専用コンセントをご使用ください。
- ●設置時には、アースを必ず接続してください。
- ●定期的にお使いいただき安全にご使用ください。

管理者名
連絡先住所
連絡先電話番号
（自動販売機ポープリンター）

※券職人はグローリー株式会社の登録商標です。
※製品の仕様・デザインの一部を予告なく変更することがあります。
※偽造・変造通貨及び外国通貨の使用に関しては、一切補償いたしかねます。
※製品写真には、警告・注意シールなどを省略している場合があります。
※印刷により実際の色と異なる場合があります。
※ご使用の際は、取扱説明書をよくお読みのうえ、正しくご使用ください。

GLORY We Secure the Future
思いをかなえる 技術で見つめる 確かな未来

グローリー株式会社
本 社
〒670-8567 兵庫県姫路市下手野1-3-1 TEL（079）297-3131（代表）
自動サービス機器営業統括部 自販機営業部
〒101-8977 東京都千代田区外神田4-14-1 秋葉原UDX TEL（03）5207-3061（代表）

北海道グローリー株式会社
本 社 〒060-0013 札幌市中央区北13条西17-1-45 TEL（011）707-4111（代表）

グローリーサービス株式会社
本 社 〒530-0057 大阪市北区曽根崎1-2-6（新宇治電ビル） TEL（06）6363-4784（代表）

※ GLORY はグローリー株式会社の登録商標です。

このカタログの記載内容は、2014年7月現在のものです。 DG 878 RKN0714 SA

GLORY

タッチパネル式券売機 VT-T10 SERIES

見やすく・やさしく・美しく

22インチワイドタッチパネルで
メニューをフリーデザイン、フリーレイアウト



Ticket Vending Machine
UNIVERSAL DESIGN VT-T10 SERIES

券職人
G-Vender

求めたのは、よりヒューマンなサービス。

お客様の思いに応え、心に触れる、タッチパネル・コミュニケーションへ。

Ticket Vending Machine
UNIVERSAL DESIGN VT-T10 SERIES

どのようなメニュー提案にすれば、お客様により一層使い勝手のよいものになるだろう。メニュー販促の強化や管理業務の効率化に貢献できるだろうか。美しく魅力的なメニュー表現、直感的でわかりやすい操作性、そしてよりきめ細かな情報提供。機能の進化は、よりヒューマンなサービスをかなえていくための進化です。グローリーのタッチパネル式券売機が、券売機のイメージを大きく変える革新のインターフェースを提供します。

使いやすさをすべてのお客様へ

22インチワイドカラータッチパネル

22インチワイド画面で、ボタンのレイアウトを自由に設定でき、お店の運用に合わせた見やすいデザインができます。また、ボタンの大きさの種類が豊富で、おすすめしたいメニューのボタンを大きく表示し、販売促進につなげることができます。さらに店舗のイメージカラーに合わせた画面背景や、写真を表示することも可能です。

▲画面イメージ

操作部の集中レイアウト

紙幣・硬貨の投入口、つり銭の取り出し口など主要操作部を本体中央の扱いやすい位置に集中レイアウト。また、硬貨は3枚、紙幣は20枚まで一括投入できます。

▲硬貨3枚の一括投入が可能

▲紙幣20枚の一括挿入が可能
(VT-T10BM 高額紙幣タイプ)
※紙幣の一括挿入は、金種および設定により異なります。

アニメーション音声ガイダンス

画面に表示されるアニメーションと音声ガイダンスで操作手順をナビゲート。お子様やご年配の方でも簡単にお使いいただけます。

管理のしやすさをお店の方へ

売上データを簡単管理

○FTP機能を標準搭載し、本部にいながら、営業店の売上データの収集やメニューの配信が可能です。
※売上データは券職人シリーズ VT-G10／B10／S10 が混在していても集計が可能です。

○オフライン運用の場合は、USBメモリーで売上データをパソコンに取り込み、容易に売上管理ができます。

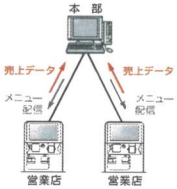

タッチパネル式券売機VT-T10BM

運用に合わせてメニューをフリーデザイン・フリーレイアウト

メニュー内容や運用形態に合わせて、3つのモードからメニュー画面の表示スタイルが選べます。

カテゴリーを決めてからメニューを選択する【スタンダードモード】

複数画面を切り替えてお好みのメニューを選べます。カテゴリーごとにたくさんのメニューを表示することができます。

1. カテゴリーを選択

2. メニューを選択

ダイレクトにメニューを選択する【シンプルモード】

ひとつの画面ですべてのメニューを一覧表示します。従来の押しボタン式券売機と同様の使い方ができます。

1. メニューを選択 ※画面遷移はしません

メニュー内容を細かく設定する【こだわりモード】

メニューごとにトッピングやサイドメニュー、調理方法などを細かく設定することができます（最大10種類まで）。

1. メニューを選択

2. 調理方法やトッピングを選択

販売モードを自動切り替え

ランチタイムとその他の時間のメニュー内容を変えて販売したい時などVT-T10シリーズなら簡単。時間帯に合わせて「シンプルモード」と「スタンダードモード」を自動的に切り替えて営業ができます。

繁忙時は、シンプルモードでお客様の回転率を上げます。

その他の時間帯はスタンダードモードで客単価アップを狙います。